

A scenic view of the Eiffel Tower in Paris, France, seen from across the Seine River. The sun is setting on the left, creating a warm, golden glow and lens flare. The tower's reflection is visible in the water. A bridge with arches spans the river in the foreground. The sky is a clear, deep blue.

Notice d'utilisation
Organisateurs

www.logipass.viparis.com

**LA LOGISTIQUE
À VOTRE SERVICE**



VIPARIS



Sommaire

1/

PRINCIPES GÉNÉRAUX

- Un site internet dédié
- Mesures de contrôle d'accès des véhicules

2/

VOS ACCÈS

- Aide aux utilisateurs
- Une gestion complète des demandes d'accès
- Menus

3/

NOTICE

- Créer une demande longue
- Approbation des demandes d'accès
- Visualisation des événements
- Vue statistiques

PRINCIPES GÉNÉRAUX



Un site internet dédié


www.logipass.viparis.com




Bienvenue

A tous les intervenants et exposants
voulant enregistrer un véhicule

Identifiez-vous

 Adresse email

Le champ Adresse email est requis

 Mot de passe

Le champ Mot de passe est requis

Connexion

[Mot de passe oublié ?](#)

Pas encore de compte

Créer votre compte

Enregistrez vos demandes d'accès aux zones
logistiques et aux parkings exposants (hors parking
payant)

Spécificités du profil organisateur:

- Possibilité de générer une demande d'accès longue durée
- Approbation des demandes d'accès
- Visualisation des événements
- Visualisation des statistiques

Mesures de contrôle d'accès des véhicules

Sécurité

Pour une exploitation plus sûre et plus fluide, il est désormais obligatoire d'enregistrer sur Logipass tous les véhicules souhaitant accéder aux aires de livraison et, le cas échéant, aux parkings exposants (Paris le Bourget, Paris Nord Villepinte)...

...PENDANT LE MONTAGE ET LE DEMONTAGE...

...ainsi que pour toute livraison pendant l'ouverture du site au public (horaires spécifiques).

Flexibilité

Si l'immatriculation du véhicule n'est pas connue: cette information peut être complétée en ligne jusqu'à l'arrivée sur site.

Si l'horaire d'arrivée n'est pas connu précisément: une plage horaire approximative peut être sélectionnée (sans dépasser la durée autorisée). L'heure exacte d'arrivée sera modifiée à l'entrée sur site.

VOS ACCÈS



Aide aux utilisateurs



BESOIN D'AIDE ?

[Consulter l'aide sur cette page](#)

Pour une aide complète

[Consulter le mode d'emploi](#)



+33 1 40 68 11 30

Prix d'un appel local



infos-exposants@viparis.com

Un volet d'aide aux utilisateurs est disponible en ligne :



Cliquez sur pour dérouler le bandeau d'aide :

- Le mode d'emploi accompagne l'ensemble du déroulé de la création d'une demande.
- L'aide en ligne est personnalisée pour chaque étape.

La hotline est à votre service par :

- téléphone : +33 (1) 40 68 11 30
- e-mail : infos-exposants@viparis.com

Une gestion complète des demandes d'accès

1. Configuration de l'événement

1. Viparis configure votre événement selon vos souhaits dans la limite des contraintes opérationnelles

2. Création de la demande d'accès

2. Chaque intervenant crée son espace utilisateur et sa demande d'accès. Il utilise son espace dédié pour suivre ses demandes et imprimer son pass d'entrée

3. Approbation des demandes

3. Les demandes respectant les plages horaires autorisées selon leur profil (installateur/exposant/livreur) et leur type de véhicule sont validées automatiquement.

Les autres demandes font l'objet de dérogations. Vous pouvez approuver manuellement ces demandes dans la limite des places disponibles.

Contrôle d'accès

4. Livraison sur aire logistique et parking exposant

4. Les prestataires de Viparis gèrent opérationnellement l'événement en contrôlant la validité des demandes et durées d'accès. Ils sont munis de tablettes Logipass.

Certains accès sont automatisés grâce à des lecteurs de plaque d'immatriculation. Les données des entrées et sorties sont enregistrées et consultables en ligne.

Sortie

Menus

1 GESTION VISITE :

Voir l'ensemble des demandes d'accès via l'onglet « Mes demandes d'accès »
Voir les demandes d'accès à valider via l'onglet « Approbation par lot »



2 EVENEMENT :

Voir l'ensemble des événements auxquels vous participez en tant qu'organisateur



3 STATISTIQUES :

Voir les statistiques des événements auxquels vous participez en tant qu'organisateur



NOTICE



Créer une demande longue

Depuis « Gestion demande » et « Mes demandes d'accès », vous pouvez créer une demande longue, valable pour une durée de plusieurs jours pendant un salon, entre le premier jour d'occupation et le dernier.

The screenshot shows the top of the Logipass website. The logo 'logipass' is on the left. To its right is a navigation bar with 'GESTION VISITE' (highlighted), 'EVENEMENT', and 'STATISTIQUES'. Below 'GESTION VISITE' is a dropdown menu with 'Mes demandes d'accès' and 'Approbation par lot'. To the right of the navigation bar are the flags for France and 'FR', and the email '1234@live.fr'. Below the navigation bar is a section titled 'MES DEMANDES D'ACCES'. On the right side of this section are three buttons: 'Export des données', 'Créer une demande longue' (highlighted with a red box and a yellow circle with the number 1), and 'Créer une demande'.

Remplir les formulaires successifs, puis indiquer le créneau souhaité (dates et horaires). Accepter les politiques et conditions puis soumettre votre demande.

Demandeur

This is the first form in the sequence, for the requester. It contains several dropdown menus and text input fields. A yellow circle with the number 2 is placed next to the 'Site' dropdown. The fields are: 'Site', 'Nom de l'événement', 'Exposant à rechercher (s'il n'est pas connu)', 'Hall', 'Stand', 'Accès hall', 'Entreprise' (pre-filled with 'TESTOWEXPOSANT'), 'Nom du contact' (pre-filled with 'WEISSE GUILLAUME'), 'Téléphone du contact' (pre-filled with '0628826228'), 'Adresse mail de confirmation' (pre-filled with '12345@live.fr'), and 'Activité' (pre-filled with 'Exposant (Stand équipé)').

Enregistrer

Passer à l'étape suivante

Chauffeur

This is the second form in the sequence, for the driver. It contains text input fields for 'Nom, prénom du chauffeur', 'Téléphone mobile du chauffeur' (pre-filled with '0628826228'), and 'Société accédante / transporteur' (pre-filled with 'TESTOWEXPOSANT'). A yellow circle with the number 3 is placed next to the 'Téléphone mobile du chauffeur' field.

Véhicule

This is the third form in the sequence, for the vehicle. It contains text input fields for 'Plaque (modifiable après la validation)', 'Immatriculation remorque / engin', 'Type de véhicule' (dropdown menu), 'Information sur le transport', 'Unité / type de transport' (dropdown menu), and 'Quantité transportée'. A yellow circle with the number 4 is placed next to the 'Type de véhicule' dropdown.

This is the fourth form in the sequence, showing a calendar view for selecting dates and times. The calendar is for the week of 9-13 août 2018. A yellow circle with the number 5 is placed next to the calendar.


☐ En cochant cette case, je reconnais avoir pris connaissance et accepte les [Politique et conditions du site](#)

Soumettre








This is the fifth and final form in the sequence, for the confirmation and submission of the request. It contains a text input field for 'Message', a dropdown menu for 'Porte', and a dropdown menu for 'Allée'. A yellow circle with the number 6 is placed next to the 'Message' field.

Approbation des demandes d'accès (1/2)

Depuis « Gestion demande » et « Mes demandes d'accès », toutes les demandes ainsi que leurs statuts sont visibles. Les demandes au statut « Soumis » peuvent être validées, mais uniquement **une par une**.

- 1 Utiliser le bouton 
- 2 Les champs « Porte » et « Aire » doivent être remplis. Un message peut être ajouté et sera envoyé à l'utilisateur dans l'e-mail de réponse à sa demande d'accès
- 3 La validation passe par le bouton « Valider » ou par le bouton « Refuser »

Afficher 10 éléments Personnaliser

Site	EVENEMENT	Exposant	Entreprise	Immatriculation	Type de véhicule	Date d'arrivée	Statut	Actions
PCP	ORIFLAME	Do not fill (list not uploaded)	TESTGWEXPOSANT	wxcxxwc	Voitures&Motos	09/08/2018 11:30	Soumis	   
PCP	ORIFLAME	Ne pas renseigner	12 manèges	7677557	Utilitaire Leger <1,9m et <3,5t	10/08/2018 10:00	Soumis	   

1

Porte

Aire

Message

2


Valider

Refuser

3

Approbation des demandes d'accès (2/2)

- 1 Depuis « Gestion visite » et « Approbation par lot », **uniquement** les demandes d'accès au statut soumis sont visibles
- 2 Sélectionner plusieurs demandes en cliquant sur chaque demande ou sélectionner toutes les demandes via le bouton « Tout sélectionner »
- 3 Si la porte et l'aire des demandes sélectionnées sont déjà définies, passer au point 4. Sinon, les remplir à l'aide du menu déroulant (cf section événement en cas de doute)
- 4 Un message peut être ajouté et sera envoyé à l'utilisateur dans l'e-mail de réponse à sa demande d'accès
- 5 La validation passe par le bouton Valider ou par le bouton Refuser.

 GESTION VISITE + EVENEMENT STATISTIQUES + FR 1234@live.fr

Approbation par lot

Site
Veuillez sélectionner un élément

Aire
Veuillez sélectionner un élément

Porte
Veuillez sélectionner un élément

Message

4

2

Tout sélectionner

Tout désélectionner

Refuser


Valider

5

Afficher 10 éléments




Site	EVENEMENT	Activité	Type de véhicule	Date d'arrivée	Porte	Aire	Cause Soumission	Actions
								Personnaliser
PCP	ORIFLAME	Viparis / Organisateur	Utilitaire Leger <1,9m et <3,5t	10/08/2018 10:00			Hors planning d'ouverture	
PCP	ORIFLAME	Exposant (Stand équipé)	Voitures&Motos	09/08/2018 11:30	1		Hors planning d'ouverture	

Visualisation des événements

Le détail de l'événement et son organisation sont accessibles via le menu « Événement »
Cliquez sur le bouton  puis sur [Récapitulatif configuration](#) pour ouvrir un document PDF récapitulatif

Gestion des événements

Afficher 10 éléments

Code Magic événement	Session événement	Code site	Entreprise	Nom de l'événement	Actions
				ORIFLAME	
1874798	18/8	PCP	Viparis	ORIFLAME	     

ORIFLAME

EVENEMENT

Fichiers

Code Magic événement *

1874798

Code site *

PCP

Session événement

18/8

Nom de l'événement *

ORIFLAME

Entreprise Magic

LAFAYETTE EVENT

Entreprise *

Viparis

Adresse email

Téléphone

Commentaire

Date de mise en ligne

Cet événement est ouvert à la saisie de demande

☒

Retour à la liste

[Récapitulatif configuration](#)

Montage 1

Espace/Hall
Début 09/08/2018 08:00:00
Fin 12/08/2018 08:00:00
Auto-validation activée

Activités autorisées
Viparis / Organisateur
Exposant (Stand équipé)
Monteur, décorateur
Livreur (meubler, fleur, audio)
Traiteur
VIP/officiel
IG
Exposant (Stand nu)

Espace/Hall
Début 09/08/2018 08:00:00
Fin 12/08/2018 08:00:00
Auto-validation activée

Activités autorisées
Viparis / Organisateur
Exposant (Stand équipé)
Monteur, décorateur
Livreur (meubler, fleur, audio)
Traiteur
VIP/officiel
IG
Exposant (Stand nu)

Espace/Hall
Début 12/08/2018 08:00:00
Fin 12/08/2018 08:00:00

Gabarits autorisés
Véhicules/Motos
Utilitaire Léger <1,9m et <3,5t
Utilitaire <3,5t (20m³...)
Camion m=19t et H=2,80m
Camion m=26t
Transport exceptionnel

Gabarits autorisés
Véhicules/Motos
Utilitaire Léger <1,9m et <3,5t
Utilitaire <3,5t (20m³...)
Camion m=19t et H=2,80m
Camion m=26t
Transport exceptionnel

Vue statistiques

Un onglet « Statistiques » permet d'accéder à plusieurs taux et ratio analytiques

VIPARIS

logipass

GESTION VISITE ▾

EVENEMENT

STATISTIQUES ▾

STATISTIQUES ▾

Tx soumission&refus - Statut des demandes

Nb entrées par type véhicule

Nb entrées par date et heure

Nb entrées par heure et aire

Tx Enregistrement -Type de demande

Tx soumission&refus - Statut des demandes

Site *

Palais des Congrès de Paris ▾

Activité

(Aucune sélection = tous) ▾

Type de demande

(Aucune sélection = tous) ▾

EVENEMENT

ORIFLAME ▾

Entreprise à exclure

Aucune sélection ▾

Heure d'arrivée

(Aucune sélection = tous) ▾


Espace/Hall

(Aucune sélection = tous) ▾


Type de véhicule

(Aucune sélection = tous) ▾

Date de début *

01/08/2018 

Date de fin *



31/08/2018 

Afficher le rapport

1

of 1

Find | Next

Date arrivée	Soumis	Validé	Refusé	Entré	Sorti	Périmé	Total	% Auto-validé	% Refusé	% Validé non entrée
09/08/2018	1						1			
10/08/2018	1						1			
Total	2						2			

Clauses de réserve

Cette présentation a été préparée et remise par Viparis à titre d'information seulement. Toutes les précautions raisonnables ont été prises pour s'assurer que l'information contenue dans ce document n'est ni fausse ni trompeuse, mais aucune déclaration n'est faite quant à leur exactitude ou leur exhaustivité.

Les éléments communiqués dans cette présentation sont sujets à évolution ou modification sans préavis et il incombe à son destinataire d'en vérifier l'intangibilité avant d'engager un projet.

Viparis n'assume aucune responsabilité pour toute perte ou dommage de toute nature résultant de l'utilisation de tout ou partie de cette présentation; seuls des documents contractuels pouvant lui être opposés.

MERCI



VIPARIS